

学科試験オンライン予約方法(パソコン版) 長崎県運転免許試験場

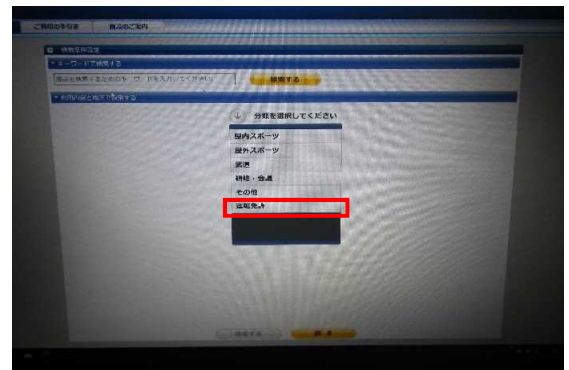
★ 予約が必要な方

- ① 受験する本免許(仮免許は除く。)の種類が、普通又は準中型免許の方で
指定教習所を卒業した又は届出教習所に通所
している方。
- ② ①に該当する方で、学科試験が不合格となった方
- ③ 県外の指定教習所を卒業した方で、受験する免許が、普通又は準中型免許の方で学科試験が不合格となった
方

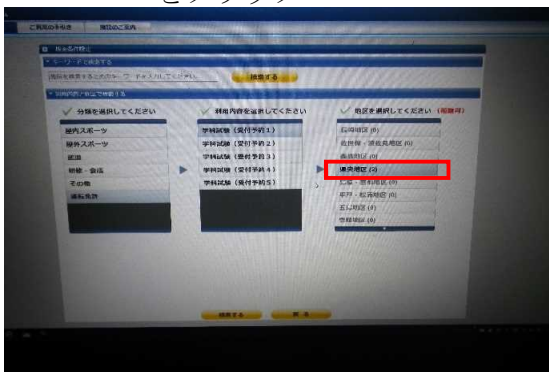
1 「長崎県公共施設予約システム」にアクセス
(<http://eap.pref.nagasaki.lg.jp/portal/4200042/>)し、
🔍 空き状況の確認



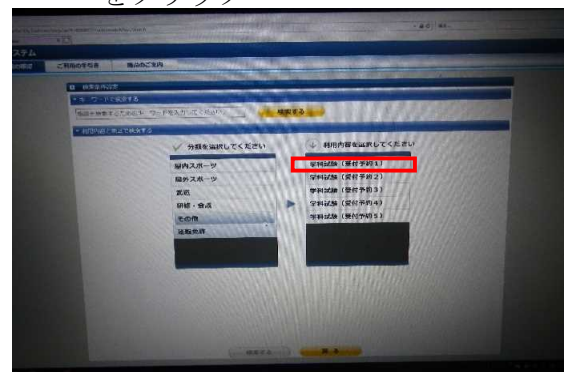
2 検索条件設定画面で
運転免許
をクリック



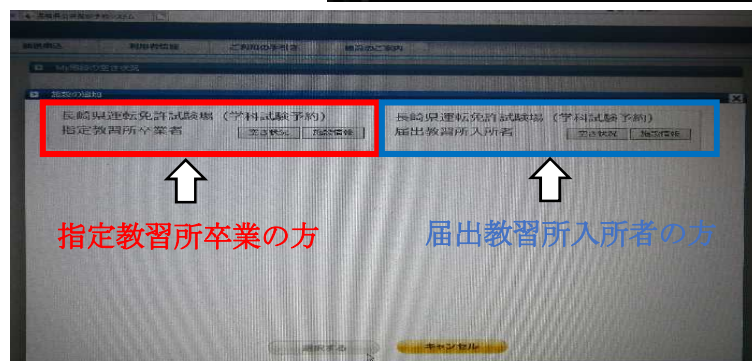
4 次に
県央地区(2)
をクリック



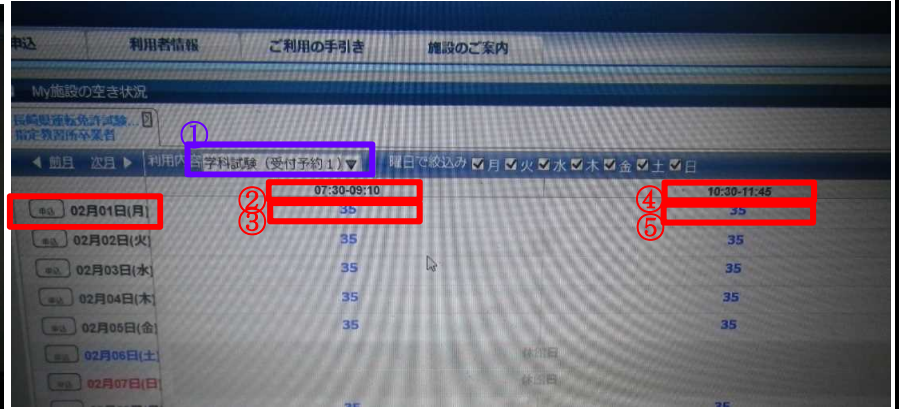
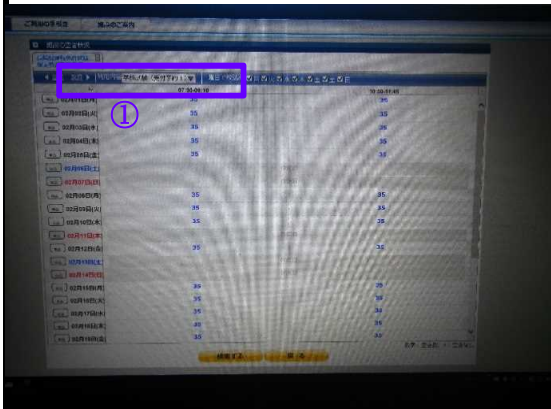
3 次に
学科試験(受付予約1)
をクリック



5 指定教習所卒業の方は**左**
届出教習所入所者の方は**右**
を選択して、空き状況をクリック
※ 間違えないように選択して
ください。届出教習所入所者
の方が午後に受験することは
できません。



6 予約画面が表示されます。



青枠①「学科試験 (受付1)」を選んでカレンダーが表示されますので、学科試験を受験したい日付けを選んでください。なお、学科試験 (1)から学科試験 (5)までの5シートがあります。各シートごとのカレンダーから予約の空き状況を確認できます。

3月のみ午前と午後に2回の試験を実施します。

午前中に受験したい場合は、②7:30～9:10の学科試験の受付(集合)時間の欄にある数字(③)を選択します。

午後に受験したい場合は、④10:30～11:45の学科試験の受付(集合)時間の欄にある数字(⑤)を選択します。

③又は⑤の数字が「×」と表示されている場合は、予約が満杯ですので①をクリックして

学科試験(受付予約2)から学科試験(受付予約5)まで

を確認してください。全て「×」と表示している場合は、その日の予約は満席ですので、別の日にご予約ください。

④ 受験日、受付(集合)時間が決まったら、③又は⑤の数字をクリックしてください。

7 6③又は6⑤の数字をクリックすると、ログイン画面となりますので、

ユーザー登録を行った際に発行

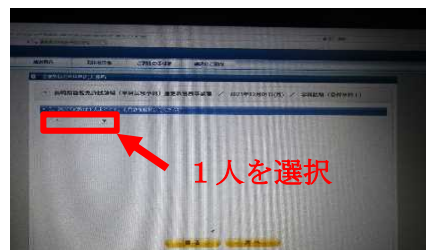
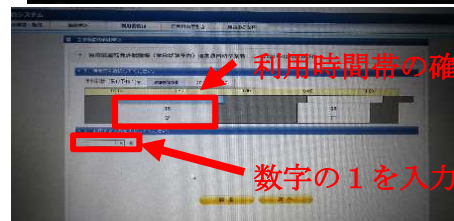
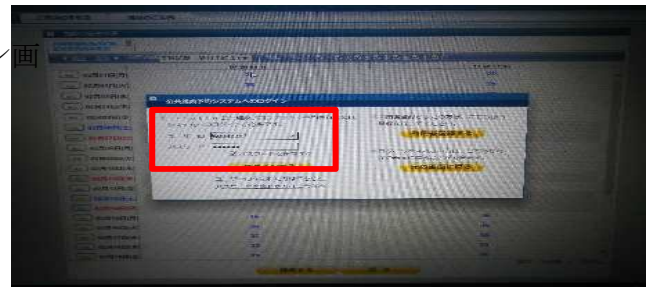
された

ユーザーIDとパスワード

を入力して、「ログインする」をクリックしてください。

8 利用の時間帯に誤りがないか確認の上、利用する人数の欄に1と入力して、次へをクリックしてください。(1以外の数字は入力しないでください。)

9 選択可能人数の選択は1人を選んで、次へをクリックしてください。

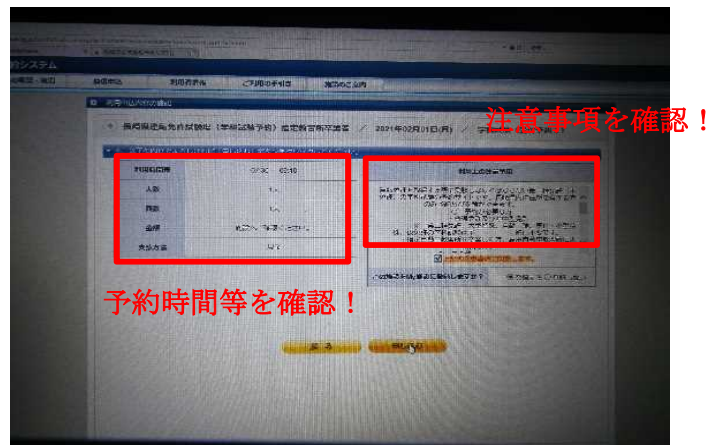


- 10 予約する日付や時間帯に間違いがないことを確認の上、画面右側の注意事項をよく読んでください。

注意事項に同意できる場合は、

□上記注意事項に同意する

の□をクリックして、申し込むをクリックしてください。



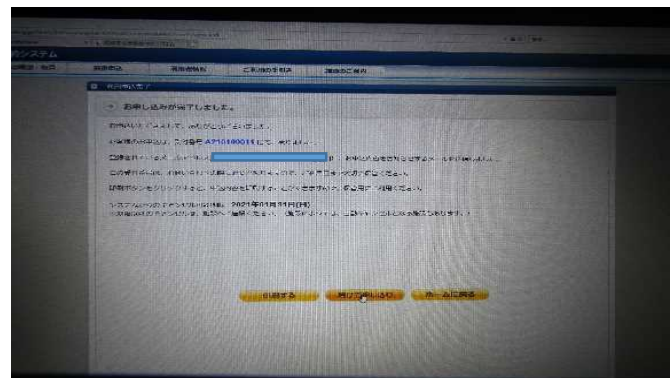
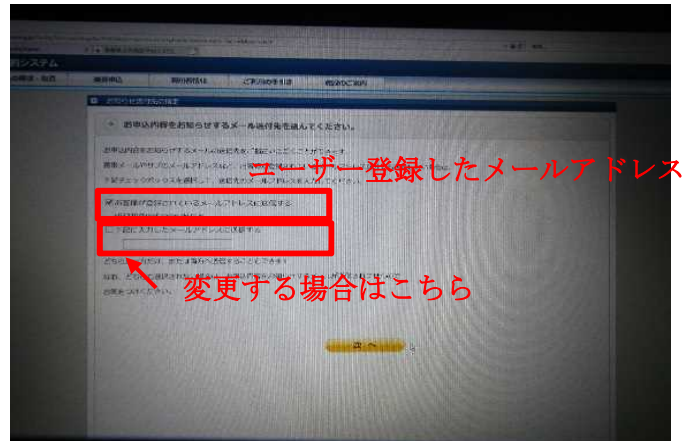
- 11 予約完了メールが送付される先を選択してください。

ユーザー登録した際に入力したメールアドレスで受信したい場合は「次へ」をクリック、それ以外のメールアドレスを選択する場合はメールアドレスを入力して「次へ」をクリックしてください。

※ 予約完了メールは、受付時に確認をします。メールを印字するか、スマートフォンに転送する等してください。

- 12 これで申込みは完了です。

完了画面の記載内容をよく読んでください。予約完了メールが送付されてきますので、メールの内容を御確認ください。



注意事項

- ① 予約は1人につき1回までです。複数の予約を確認した場合は、その予約は無効とします。学科試験に不合格となった場合は新たに予約してください。
- ② 学科試験は法律上、1日1回までしか受験できません。午前中に不合格となった場合は、翌日以降しか予約は出来ません。1日に2回の受験が発覚した場合には、合格が無効となります。この場合手数料の返金などは出来ません。
- ③ 学科試験受験当日の受付の際に、予約完了メール又は申込み完了画面を印字したものを確認しますので、御持参ください。